

横須賀市内の交通事故 令和3年(2021年)統計



交通安全スキャン

交通安全都市
横 須 賀 市

本書について

○横須賀市の交通事故発生件数・死者数等には、高速道路で発生した交通事故は含まない。

○用語の説明

交通事故 道路交通法第2条第1項第1号に規定されている道路上において、車両及び列車の交通によって起こされた死亡または負傷を伴った事故をいう。

死者 交通事故発生後24時間以内に死亡した者をいう。

負傷者 交通事故によって負傷し、治療を要する者をいう。

第一当事者 交通事故に関係した者の内、過失が最も重い者をいい、過失同等の場合は損傷の最も軽い者をいう。

○各種事故

歩行者の事故 歩行者が関係した事故件数と、歩行者の事故件数をいう。

子どもの事故 子ども(13歳未満)が関係した事故件数と、子どもの死傷者数をいう。

高齢者の事故 高齢者(65歳以上)が関係した事故件数と、高齢者の死傷者数をいう。

二輪車の事故 二輪車(原動機付自転車を含む)が関係した事故件数と、二輪車乗車中の死傷者数をいう。

自転車の事故 自転車に関係した事故件数と、自転車乗車中の死傷者数をいう。

目 次

1	交通事故発生状況の推移	1
	(1) 5年比較(横須賀市、神奈川県、全国)	1
	(2) 5年比較(横須賀市内警察署別)	2
	(3) 横須賀市内の交通事故発生状況の推移(S43年～)	3
	(3)のグラフ	4
2	交通事故発生状況の分析	5
	(1) 月別	5
	(2) 曜日別	6
	(3) 時間別	7
	(4) 年齢別・性別	8
	(5) 歩行者の年齢別・性別	9
	(4)(5)のグラフ	10
	(6) 形態別	11
	(7) 法令違反別	12
	(8) 第1当事者の年齢別・性別内訳	13
	(9) 町別	14
	(10) 状態別(前年比較)	15
	(11-1) 状態別(横須賀警察署管内)	16
	(11-2) 状態別(田浦警察署管内・浦賀警察署管内)	17
	(12) 路線別	18
	(13) 道路形状別	19
3	横須賀市交通状況	20
	(1) 道路状況	20
	(2) 道路施設状況	20
	(3) 自動車等保有台数の推移	21
	(4) 運転免許保有状況	22
	免許種別運転免許保有状況	22
	年齢別・男女別運転免許保有状況	23
	(5) 運転免許返納状況	24
	年齢別・男女別運転免許返納状況	24

1 交通事故発生状況の推移

(1) 5年比較 (横須賀市、神奈川県、全国)

○横須賀市

年	件数 (件)		死者 (人)		負傷者 (人)	
		前年比		前年比		前年比
R3年	1,069	99	9	2	1,226	83
R2年	970	△ 204	7	△ 1	1,143	△ 230
R1年	1,174	△ 73	8	△ 1	1,373	△ 198
H30年	1,247	△ 116	9	2	1,571	△ 60
H29年	1,363	79	7	△ 3	1,631	103

○神奈川県

年	件数 (件)		死者 (人)		負傷者 (人)	
		前年比		前年比		前年比
R3年	21,660	1,030	142	2	25,062	1,158
R2年	20,630	△ 2,664	140	8	23,904	△ 3,488
R1年	23,294	△ 2,918	132	△ 30	27,392	△ 3,629
H30年	26,212	△ 2,328	162	13	31,021	△ 2,621
H29年	28,540	1,449	149	9	33,642	1,337

○全国

年	件数 (件)		死者 (人)		負傷者 (人)	
		前年比		前年比		前年比
R3年	305,196	△ 3,982	2,636	△ 203	362,131	△ 7,345
R2年	309,178	△ 72,059	2,839	△ 376	369,476	△ 92,299
R1年	381,237	△ 49,364	3,215	△ 317	461,775	△ 64,071
H30年	430,601	△ 41,564	3,532	△ 162	525,846	△ 55,004
H29年	472,165	△ 27,036	3,694	△ 210	580,850	△ 38,003

(2) 5年比較(横須賀市内警察署別)

○横須賀警察署管内

年	区分	(件)		(人)		(人)	
		件数	前年比	死者	前年比	負傷者	前年比
R3年		486	12	2	△ 1	553	△ 11
R2年		474	△ 149	3	△ 2	564	△ 168
R1年		623	△ 37	5	0	732	△ 94
H30年		660	△ 48	5	3	826	△ 28
H29年		708	42	2	△ 2	854	△ 42

○田浦警察署管内

年	区分	(件)		(人)		(人)	
		件数	前年比	死者	前年比	負傷者	前年比
R3年		118	9	1	1	130	10
R2年		109	△ 12	0	0	120	△ 20
R1年		121	△ 2	0	0	140	△ 28
H30年		123	△ 5	0	△ 1	168	19
H29年		128	16	1	1	149	21

○浦賀警察署管内

年	区分	(件)		(人)		(人)	
		件数	前年比	死者	前年比	負傷者	前年比
R3年		465	78	6	2	543	84
R2年		387	△ 43	4	1	459	△ 42
R1年		430	△ 34	3	△ 1	501	△ 76
H30年		464	△ 63	4	0	577	△ 51
H29年		527	105	4	△ 2	628	124

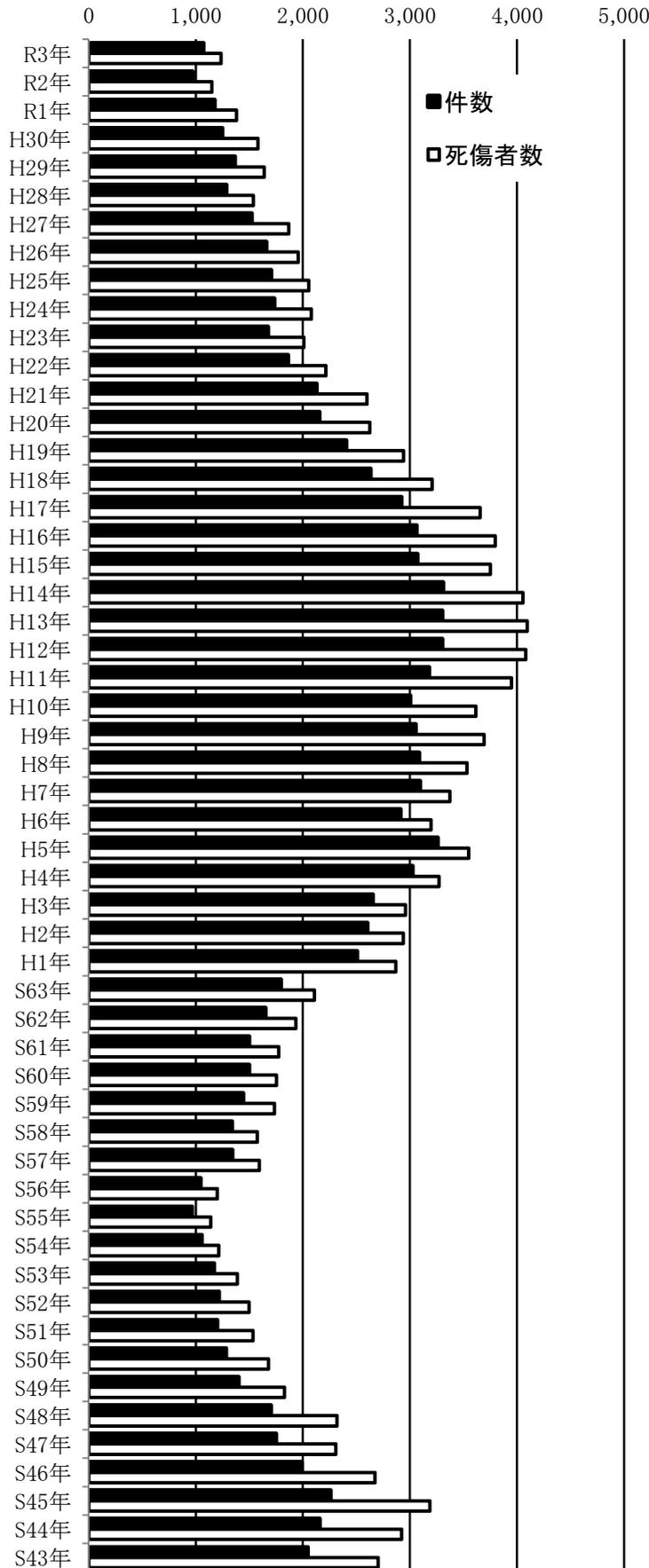
(3) 横須賀市内の交通事故発生状況の推移(S43年～)

区分 年	事故件数		死傷者数					
	(件)	指数	(人)	指数	死者数(人)	指数	負傷者(人)	指数
R3年	1,069	47	1,235	39	9	23	1,226	39
R2年	970	43	1,150	36	7	18	1,143	36
R1年	1,174	52	1,381	43	8	20	1,373	44
H30年	1,247	55	1,580	50	9	23	1,571	50
H29年	1,363	60	1,638	51	7	18	1,631	52
H28年	1,284	57	1,538	48	10	25	1,528	49
H27年	1,521	67	1,868	59	9	23	1,859	59
H26年	1,658	73	1,956	61	7	18	1,949	62
H25年	1,703	75	2,056	65	6	15	2,050	65
H24年	1,733	77	2,078	65	16	40	2,062	66
H23年	1,672	74	2,009	63	8	20	2,001	64
H22年	1,861	82	2,214	70	2	5	2,212	70
H21年	2,128	94	2,598	82	9	23	2,589	82
H20年	2,154	95	2,626	82	8	20	2,618	83
H19年	2,404	107	2,941	92	11	28	2,930	93
H18年	2,630	117	3,207	101	12	30	3,195	102
H17年	2,919	129	3,656	115	11	28	3,645	116
H16年	3,060	136	3,798	119	8	20	3,790	121
H15年	3,069	136	3,753	118	15	38	3,738	119
H14年	3,310	147	4,056	127	16	40	4,040	128
H13年	3,301	146	4,095	129	15	38	4,080	130
H12年	3,300	146	4,083	128	12	30	4,071	129
H11年	3,179	141	3,950	124	20	50	3,930	125
H10年	3,001	133	3,615	114	21	53	3,594	114
H9年	3,054	135	3,694	116	16	40	3,678	117
H8年	3,086	137	3,533	111	13	33	3,520	112
H7年	3,094	137	3,373	106	21	53	3,352	107
H6年	2,911	129	3,197	100	22	55	3,175	101
H5年	3,259	144	3,549	111	24	60	3,525	112
H4年	3,024	134	3,271	103	15	38	3,256	104
H3年	2,652	118	2,959	93	24	60	2,935	93
H2年	2,602	115	2,938	92	22	55	2,916	93
H1年	2,505	111	2,868	90	25	63	2,843	90
S63年	1,792	79	2,107	66	24	60	2,083	66
S62年	1,648	73	1,934	61	26	65	1,908	61
S61年	1,497	66	1,775	56	17	43	1,758	56
S60年	1,497	66	1,753	55	19	48	1,734	55
S59年	1,442	64	1,735	54	20	50	1,715	55
S58年	1,336	59	1,575	49	34	85	1,541	49
S57年	1,341	59	1,593	50	28	70	1,565	50
S56年	1,043	46	1,200	38	24	60	1,176	37
S55年	963	43	1,140	36	15	38	1,125	36
S54年	1,053	47	1,214	38	21	53	1,193	38
S53年	1,169	52	1,388	44	25	63	1,363	43
S52年	1,214	54	1,498	47	15	38	1,483	47
S51年	1,199	53	1,535	48	16	40	1,519	48
S50年	1,282	57	1,678	53	19	48	1,659	53
S49年	1,398	62	1,827	57	22	55	1,805	57
S48年	1,700	75	2,320	73	21	53	2,299	73
S47年	1,749	77	2,308	72	38	95	2,270	72
S46年	1,987	88	2,675	84	34	85	2,641	84
S45年	2,257	100	3,185	100	40	100	3,145	100
S44年	2,155	95	2,923	92	52	130	2,871	91
S43年	2,044	91	2,704	85	45	113	2,659	85

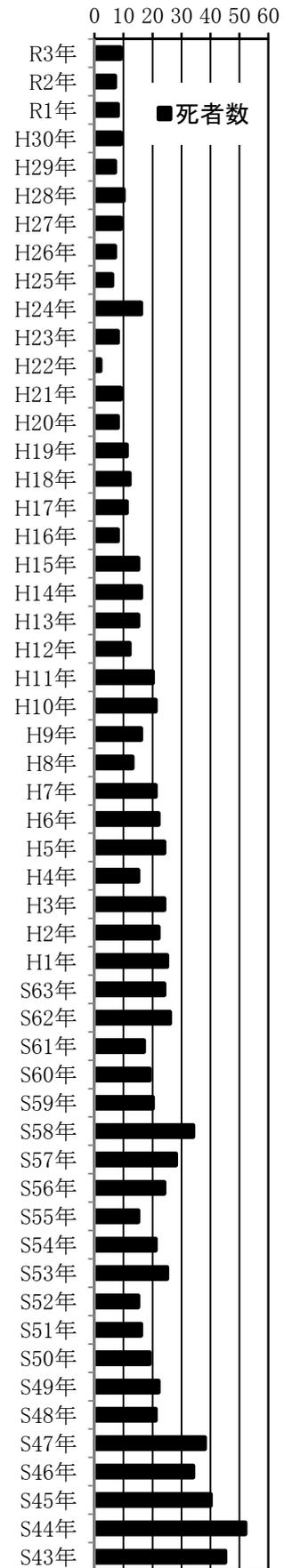
※指数はS45年を100とした値(国統計と同じ)

参考:国統計では、死者数のピーク年はS45年。(事故件数のピーク年はH16年)

横須賀市内の交通事故
件数、死傷者数の推移



横須賀市内の交通事故
死者数

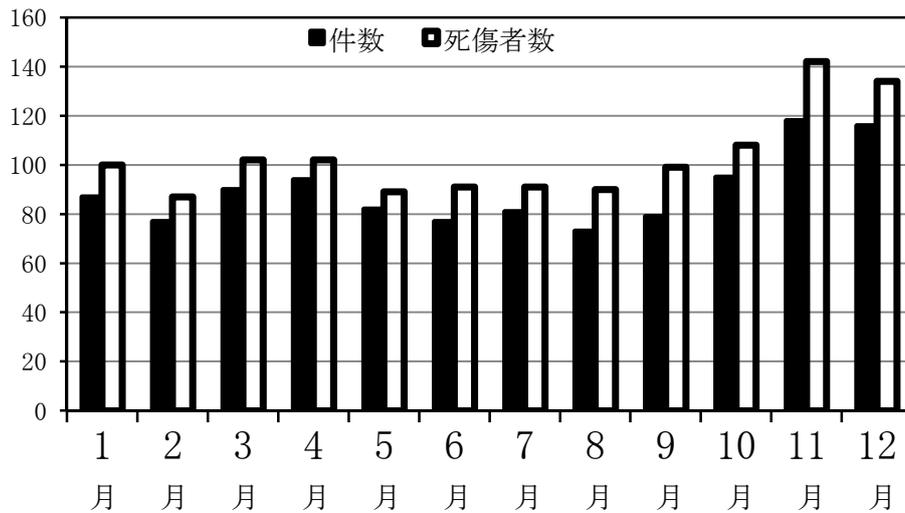


2 交通事故発生状況の分析

(1) 月別

横須賀市内(三署合計)

月別 区分	1	2	3	4	5	6	7	8	9	10	11	12	合計	平均
件数(件)	87	77	90	94	82	77	81	73	79	95	118	116	1,069	89.1
死者(人)	0	0	0	0	1	0	2	1	1	1	2	1	9	0.8
負傷者(人)	100	87	102	102	88	91	89	89	98	107	140	133	1,226	102.2
合計(死傷者)(人)	100	87	102	102	89	91	91	90	99	108	142	134	1,235	102.9



横須賀警察署管内

月別 区分	1	2	3	4	5	6	7	8	9	10	11	12	合計	平均
件数(件)	44	23	51	45	45	45	34	35	23	38	54	49	486	40.5
死者(人)	0	0	0	0	0	0	0	0	0	1	1	0	2	0.2
負傷者(人)	54	23	55	49	50	54	39	43	30	41	59	56	553	46.1

田浦警察署管内

月別 区分	1	2	3	4	5	6	7	8	9	10	11	12	合計	平均
件数(件)	10	17	10	10	8	8	12	8	8	11	8	8	118	9.8
死者(人)	0	0	0	0	0	0	0	0	1	0	0	0	1	0.1
負傷者(人)	11	20	11	10	8	8	12	11	9	13	8	9	130	10.8

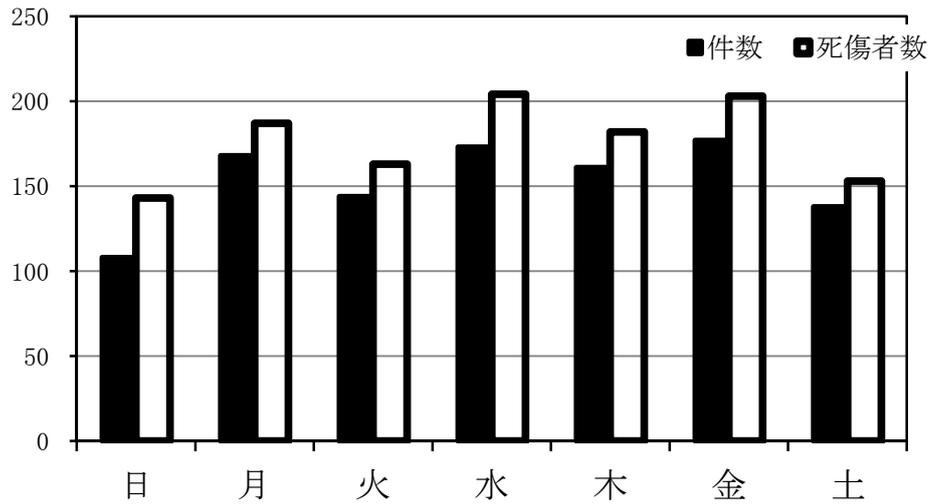
浦賀警察署管内

月別 区分	1	2	3	4	5	6	7	8	9	10	11	12	合計	平均
件数(件)	33	37	29	39	29	24	35	30	48	46	56	59	465	38.8
死者(人)	0	0	0	0	1	0	2	1	0	0	1	1	6	0.5
負傷者(人)	35	44	36	43	30	29	38	35	59	53	73	68	543	45.3

(2) 曜日別

横須賀市内(三署合計)

曜日	日	月	火	水	木	金	土	合計	平均
件数 (件)	108	168	144	173	161	177	138	1,069	152.7
死者 (人)	1	2	1	3	1	1	0	9	1.3
負傷者 (人)	142	185	162	201	181	202	153	1,226	175.1
合計(死傷者) (人)	143	187	163	204	182	203	153	1,235	176.4



横須賀警察署管内

曜日	日	月	火	水	木	金	土	合計	平均
件数 (件)	43	71	67	73	75	86	71	486	69.4
死者 (人)	0	2	0	0	0	0	0	2	0.3
負傷者 (人)	53	82	73	81	90	94	80	553	79.0

田浦警察署管内

曜日	日	月	火	水	木	金	土	合計	平均
件数 (件)	13	21	16	19	16	20	13	118	16.9
死者 (人)	0	0	0	0	1	0	0	1	0.1
負傷者 (人)	14	21	18	24	16	22	15	130	18.6

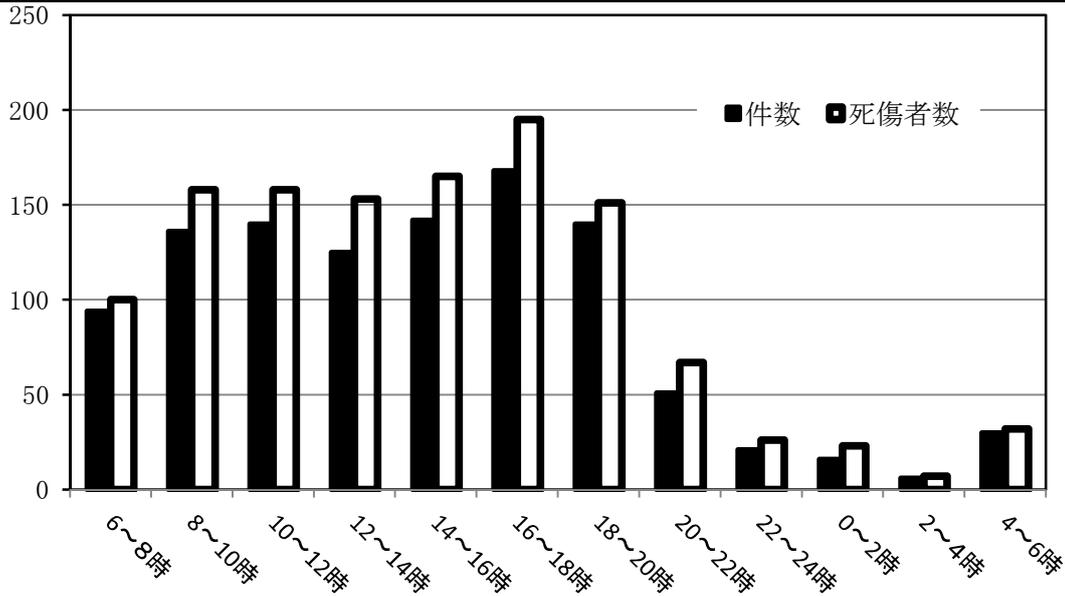
浦賀警察署管内

曜日	日	月	火	水	木	金	土	合計	平均
件数 (件)	52	76	61	81	70	71	54	465	66.4
死者 (人)	1	0	1	3	0	1	0	6	0.9
負傷者 (人)	75	82	71	96	75	86	58	543	77.6

(3) 時間別

横須賀市内(三署合計)

時間別 区分	6~8時	8~10時	10~12時	12~14時	14~16時	16~18時	18~20時	20~22時	22~24時	0~2時	2~4時	4~6時	合計
件数 (件)	94	136	140	125	142	168	140	51	21	16	6	30	1,069
死者 (人)	0	1	1	3	0	1	1	0	0	2	0	0	9
負傷者 (人)	100	157	157	150	165	194	150	67	26	21	7	32	1,226
合計(死傷者) (人)	100	158	158	153	165	195	151	67	26	23	7	32	1,235
昼夜別	昼間(6~18時)						夜間(18~6時)						
	件数		死者		負傷者		件数		死者		負傷者		
	805		6		923		264		3		303		



横須賀警察署管内

時間帯 区分	6~8時	8~10時	10~12時	12~14時	14~16時	16~18時	18~20時	20~22時	22~24時	0~2時	2~4時	4~6時	合計
件数 (件)	46	68	56	56	62	76	71	15	10	10	3	13	486
死者 (人)	0	1	0	0	0	0	1	0	0	0	0	0	2
負傷者 (人)	50	77	64	66	74	87	75	18	12	14	3	13	553

田浦警察署管内

時間帯 区分	6~8時	8~10時	10~12時	12~14時	14~16時	16~18時	18~20時	20~22時	22~24時	0~2時	2~4時	4~6時	合計
件数 (件)	13	11	18	12	18	20	13	5	4	0	1	3	118
死者 (人)	0	0	0	0	0	1	0	0	0	0	0	0	1
負傷者 (人)	13	12	20	12	20	19	16	7	5	0	2	4	130

浦賀警察署管内

時間帯 区分	6~8時	8~10時	10~12時	12~14時	14~16時	16~18時	18~20時	20~22時	22~24時	0~2時	2~4時	4~6時	合計
件数 (件)	35	57	66	57	62	72	56	31	7	6	2	14	465
死者 (人)	0	0	1	3	0	0	0	0	0	2	0	0	6
負傷者 (人)	37	68	73	72	71	88	59	42	9	7	2	15	543

(4) 年齢別・性別

横須賀市内(三署合計)

性別	年齢区分	年齢															合計
		0~4歳	5~9歳	10~14歳	15~19歳	20~24歳	25~29歳	30~34歳	35~39歳	40~44歳	45~49歳	50~54歳	55~59歳	60~64歳	65~69歳	70歳以上	
男	死者	0	0	0	1	0	1	0	1	0	0	0	0	2	0	1	6
	重傷	0	0	0	5	1	0	1	2	2	4	4	1	0	3	8	31
	軽傷	5	22	15	70	49	42	57	67	59	63	71	40	50	35	84	729
	合計	5	22	15	76	50	43	58	70	61	67	75	41	52	38	93	766
女	死者	0	0	0	0	0	0	0	0	0	0	0	0	0	0	3	3
	重傷	0	1	0	0	2	1	1	0	0	0	1	0	0	2	10	18
	軽傷	6	12	18	26	34	26	26	32	32	47	46	28	24	23	68	448
	合計	6	13	18	26	36	27	27	32	32	47	47	28	24	25	81	469
合計	死者	0	0	0	1	0	1	0	1	0	0	0	0	2	0	4	9
	重傷	0	1	0	5	3	1	2	2	2	4	5	1	0	5	18	49
	軽傷	11	34	33	96	83	68	83	99	91	110	117	68	74	58	152	1,177
	合計	11	35	33	102	86	70	85	102	93	114	122	69	76	63	174	1,235

横須賀警察署管内

男	死者	0	0	0	0	0	1	0	0	0	0	0	0	0	0	1	2
	重傷	0	0	0	3	0	0	1	2	1	3	2	1	0	1	3	17
	軽傷	1	10	4	22	23	22	27	42	28	26	29	18	22	22	34	330
女	死者	0	0	0	0	0	0	0	0	0	0	0	0	0	0	0	0
	重傷	0	0	0	0	1	1	0	0	0	0	0	0	0	1	4	7
	軽傷	2	5	9	12	17	14	9	16	10	21	16	9	10	12	37	199

田浦警察署管内

男	死者	0	0	0	0	0	0	0	1	0	0	0	0	0	0	0	1
	重傷	0	0	0	1	0	0	0	0	0	1	0	0	0	1	1	4
	軽傷	0	0	4	7	4	8	12	6	7	8	9	5	6	3	10	89
女	死者	0	0	0	0	0	0	0	0	0	0	0	0	0	0	0	0
	重傷	0	0	0	0	0	0	0	0	0	0	0	0	0	0	1	1
	軽傷	0	0	1	0	3	1	1	3	5	6	4	5	2	1	4	36

浦賀警察署管内

男	死者	0	0	0	1	0	0	0	0	0	0	0	0	2	0	0	3
	重傷	0	0	0	1	1	0	0	0	1	0	2	0	0	1	4	10
	軽傷	4	12	7	41	22	12	18	19	24	29	33	17	22	10	40	310
女	死者	0	0	0	0	0	0	0	0	0	0	0	0	0	0	3	3
	重傷	0	1	0	0	1	0	1	0	0	0	1	0	0	1	5	10
	軽傷	4	7	8	14	14	11	16	13	17	20	26	14	12	10	27	213

(5) 歩行者の年齢別・性別

横須賀市内(三署合計)

性別	年齢区分	年齢															合計
		0~4歳	5~9歳	10~14歳	15~19歳	20~24歳	25~29歳	30~34歳	35~39歳	40~44歳	45~49歳	50~54歳	55~59歳	60~64歳	65~69歳	70歳以上	
男	死者	0	0	0	0	0	0	0	0	0	0	0	0	1	0	0	1
	重傷	0	0	0	0	0	0	1	0	1	0	0	0	0	0	4	6
	軽傷	1	6	5	4	6	9	4	8	6	6	11	5	8	9	20	108
	合計	1	6	5	4	6	9	5	8	7	6	11	5	9	9	24	115
女	死者	0	0	0	0	0	0	0	0	0	0	0	0	0	0	1	1
	重傷	0	1	0	0	0	1	1	0	0	0	0	0	0	0	8	11
	軽傷	1	8	6	1	7	4	3	4	2	6	4	5	4	8	32	95
	合計	1	9	6	1	7	5	4	4	2	6	4	5	4	8	41	107
合計	死者	0	0	0	0	0	0	0	0	0	0	0	0	1	0	1	2
	重傷	0	1	0	0	0	1	2	0	1	0	0	0	0	0	12	17
	軽傷	2	14	11	5	13	13	7	12	8	12	15	10	12	17	52	203
	合計	2	15	11	5	13	14	9	12	9	12	15	10	13	17	65	222

横須賀警察署管内

男	死者	0	0	0	0	0	0	0	0	0	0	0	0	0	0	0	0
	重傷	0	0	0	0	0	0	1	0	0	0	0	0	0	0	2	3
	軽傷	0	2	0	1	3	7	1	4	3	3	8	3	2	5	3	45
女	死者	0	0	0	0	0	0	0	0	0	0	0	0	0	0	0	0
	重傷	0	0	0	0	0	1	0	0	0	0	0	0	0	0	3	4
	軽傷	0	4	3	1	3	2	0	3	0	3	1	2	1	4	19	46

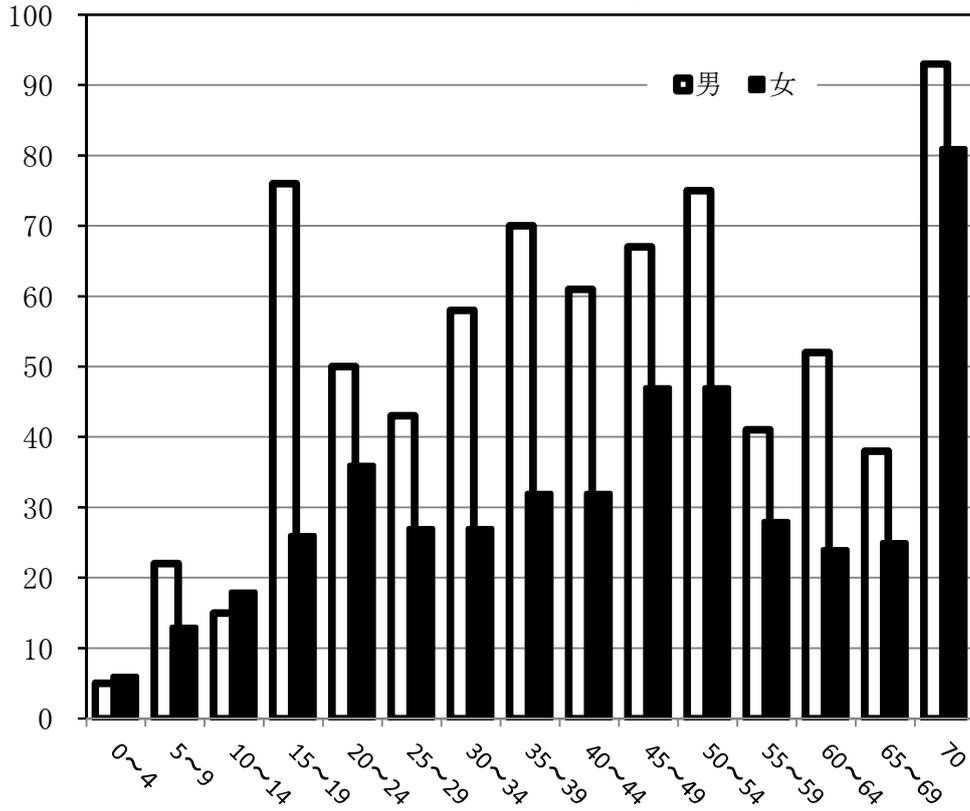
田浦警察署管内

男	死者	0	0	0	0	0	0	0	0	0	0	0	0	0	0	0	0
	重傷	0	0	0	0	0	0	0	0	0	0	0	0	0	0	0	0
	軽傷	0	0	4	0	1	0	1	0	1	1	1	0	2	0	1	12
女	死者	0	0	0	0	0	0	0	0	0	0	0	0	0	0	0	0
	重傷	0	0	0	0	0	0	0	0	0	0	0	0	0	0	1	1
	軽傷	0	0	1	0	1	1	0	0	1	0	0	0	1	1	2	8

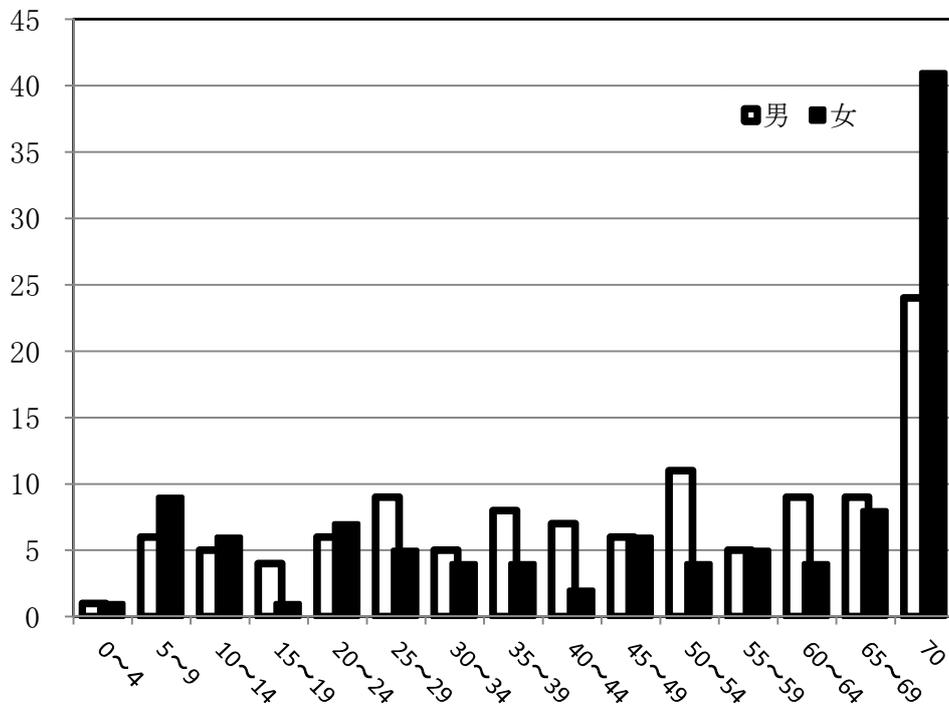
浦賀警察署管内

男	死者	0	0	0	0	0	0	0	0	0	0	0	0	1	0	0	1
	重傷	0	0	0	0	0	0	0	0	1	0	0	0	0	0	2	3
	軽傷	1	4	1	3	2	2	2	4	2	2	2	2	4	4	16	51
女	死者	0	0	0	0	0	0	0	0	0	0	0	0	0	0	1	1
	重傷	0	1	0	0	0	0	1	0	0	0	0	0	0	0	4	6
	軽傷	1	4	2	0	3	1	3	1	1	3	3	3	2	3	11	41

年齢別・性別死傷者数



歩行中の死傷者数



(6) 形態別

形態	区分	件数	死者	負傷者(人)			件数(件)			死者(人)			負傷者(人)						
		(件)	(人)	計	重傷	軽傷	横須賀	田浦	浦賀	横須賀	田浦	浦賀	横須賀	田浦	浦賀				
		市内全域	市内全域	市内全域	市内全域	市内全域													
対面通行中	対面通行中	24	-	24	3	21	11	4	9	-	-	-	2	-	1	9	4	8	
	背面通行中	26	-	27	-	27	11	4	11	-	-	-	-	-	-	12	4	11	
	横断歩道横断中	82	1	84	8	76	36	9	37	-	-	1	4	1	3	35	8	33	
	横断歩道付近横断中	6	-	6	1	5	2	1	3	-	-	-	-	-	1	2	1	2	
	横断歩道橋付近横断中	-	-	-	-	-	-	-	-	-	-	-	-	-	-	-	-	-	
	その他横断中	42	-	42	4	38	17	3	22	-	-	-	1	-	3	16	3	19	
	路上遊戯中	-	-	-	-	-	-	-	-	-	-	-	-	-	-	-	-	-	
	路上作業中	1	-	1	-	1	1	-	-	-	-	-	-	-	-	1	-	-	
	路上停止中	2	-	2	-	2	2	-	-	-	-	-	-	-	-	2	-	-	
	路上横臥中	2	1	1	1	-	-	-	2	-	-	1	-	-	1	-	-	-	
その他	33	-	33	-	33	16	-	17	-	-	-	-	-	-	16	-	17		
小計	218	2	220	17	203	96	21	101	-	-	2	7	1	9	93	20	90		
車両相対	正面衝突	15	-	18	-	18	8	2	5	-	-	-	-	-	-	11	2	5	
	追突	進行中	15	-	17	-	17	9	2	4	-	-	-	-	-	-	11	2	4
		その他	199	-	262	-	262	91	25	83	-	-	-	-	-	-	114	33	115
	出会い頭衝突	81	-	101	4	97	28	5	48	-	-	-	3	-	1	31	5	61	
	追越・追抜時	32	-	34	1	33	13	12	7	-	-	-	1	-	-	13	13	7	
	すれ違い時	19	-	22	1	21	12	3	4	-	-	-	1	-	-	14	3	4	
	左折時	85	-	92	2	90	43	9	33	-	-	-	2	-	-	45	9	36	
	右折時	直進	98	2	104	6	98	52	9	37	1	1	-	3	1	2	50	8	40
		その他	41	-	51	3	48	11	6	24	-	-	-	1	-	2	10	7	31
	その他	172	-	201	3	198	81	18	73	-	-	-	-	2	1	97	17	84	
小計	757	2	902	20	882	348	91	318	1	1	-	11	3	6	396	99	387		
車両単独	工作物衝突	32	5	35	5	30	17	1	14	1	-	4	3	-	2	15	1	14	
	路外逸脱	1	-	1	-	1	1	-	-	-	-	-	-	-	-	1	-	-	
	駐車車両衝突	8	-	11	-	11	3	-	5	-	-	-	-	-	-	4	-	7	
	転倒	43	-	47	7	40	19	5	19	-	-	-	3	1	3	18	5	17	
	その他	10	-	10	-	10	2	-	8	-	-	-	-	-	-	2	-	8	
小計	94	5	104	12	92	42	6	46	1	-	4	6	1	5	40	6	46		
列車	-	-	-	-	-	-	-	-	-	-	-	-	-	-	-	-	-		
合計	1,069	9	1,226	49	1,177	486	118	465	2	1	6	24	5	20	529	125	523		

(7) 法令違反別(発生件数:第一当事者)

(単位:件)

法令違反別	警察署別	合計	横須賀	田浦	浦賀
合計		1,069	486	118	465

車 両 等 の 違 反	信号無視		22	13	5	4	
	通行禁止違反		3	2	1	-	
	通 行 区 分	右側通行	1	-	1	-	
		歩道等通行	3	2	-	1	
		通行区分その他	2	2	-	-	
	最高速度違反		1	-	-	1	
	横断等	後退禁止違反		-	-	-	-
		禁止違反	横断・転回禁止違反	1	-	1	-
	車間距離不保持		3	-	2	1	
	進路変更禁止違反		1	-	1	-	
	通行妨害(車両等)		-	-	-	-	
	追越 違反	禁止場所追越し		-	-	-	-
		追越し方法違反		1	-	1	-
	割込み等		-	-	-	-	
	交差点右折方法違反		9	8	-	1	
	交差点左折方法違反		4	-	1	3	
	優先通行妨害等		27	12	4	11	
	交 差 点 安 全 義 務	交差点安全進行その他		165	57	13	95
		交差点安全進行歩行者		12	6	1	5
		交差道路通行車両		28	18	3	7
		反対方向の右折車両		7	2	-	5
	歩行者 妨害等	横断歩行者妨害等		62	21	8	33
		通行妨害(歩行者)		8	8	-	-
	横断自転車妨害等		4	4	-	-	
	徐行 場所違反	徐行場所交差点		8	3	1	4
		徐行場所交差点以外		-	-	-	-
	指定場所一時不停止等		7	-	-	7	
	積載不相当		-	-	-	-	
	灯火違反		-	-	-	-	
	自転車の通行方法違反		-	-	-	-	
酒酔い運転		-	-	-	-		
過 労 等	覚せい剤・麻薬等使用		-	-	-	-	
	シンナー等・その他薬物使用運転		-	-	-	-	
	過労運転		-	-	-	-	

法令違反別	警察署別	合計	横須賀	田浦	浦賀	
安 全 運 転 義 務	ハンドル操作不適		40	20	3	17
	ブレーキ操作不適		64	30	6	28
	前方 不注意	内在的前方不注意	44	27	7	10
		外在的前方不注意	93	37	13	43
	動静不注視		111	50	16	45
	安全 不確認	前・左右安全不確認	183	87	10	86
		後方安全不確認	102	46	14	42
	安全速度		1	-	-	1
	予測不適		6	4	1	1
	その他安全運転義務違反		10	4	1	5
	安全不確認ドア開閉		1	1	-	-
	停止措置義務違反		-	-	-	-
	車両等その他の違反		2	1	-	1
	車両等調査不能		2	1	-	1
	車両等違反なし		-	-	-	-
小計		1,038	466	114	458	
歩 行 者 の 違 反	信号無視		-	-	-	-
	通行 区分	左側通行	-	-	-	-
		車道通行	-	-	-	-
	横断歩道外横断		1	1	-	-
	斜め横断		-	-	-	-
	走行車両の直前直後横断		-	-	-	-
	横断禁止場所横断		-	-	-	-
	幼児ひとり歩き		-	-	-	-
	酩酊・徘徊・寝そべり等		-	-	-	-
	路上遊戯		-	-	-	-
	路上作業		-	-	-	-
	飛び出し		-	-	-	-
	歩行者その他の違反		1	1	-	-
	歩行者調査不能		-	-	-	-
	歩行者違反なし		-	-	-	-
小計		2	2	-	-	
当事者不明		29	18	4	7	

(8) 第1当事者の年齢別・性別内訳

横須賀市内(三署合計)

性別	区分	年齢															当事者不明	合計
		0 ~ 4 歳	5 ~ 9 歳	10 ~ 14 歳	15 ~ 19 歳	20 ~ 24 歳	25 ~ 29 歳	30 ~ 34 歳	35 ~ 39 歳	40 ~ 44 歳	45 ~ 49 歳	50 ~ 54 歳	55 ~ 59 歳	60 ~ 64 歳	65 ~ 69 歳	70 歳 以上		
男	車両等	0	0	2	42	69	38	34	37	34	63	86	53	51	51	182	18	742
	歩行者	0	0	0	0	0	0	0	0	1	0	0	0	0	0	1		
	合計	0	0	2	42	69	38	34	37	35	63	86	53	51	51	182		743
女	車両等	0	1	1	7	17	22	16	21	29	34	30	26	26	16	50		296
	歩行者	0	0	0	0	0	0	0	0	0	1	0	0	0	0	0		1
	合計	0	1	1	7	17	22	16	21	29	35	30	26	26	16	50		297
計	車両等	0	1	3	49	86	60	50	58	63	97	116	79	77	67	232	1,038	
	歩行者	0	0	0	0	0	0	0	0	1	1	0	0	0	0	0	2	
	合計	0	1	3	49	86	60	50	58	64	98	116	79	77	67	232	1,069	

横須賀警察署管内

男	車両等	0	0	0	16	32	13	13	15	17	31	38	27	23	17	78	18	320
	歩行者	0	0	0	0	0	0	0	0	1	0	0	0	0	0	0		1
女	車両等	0	1	1	6	8	9	5	8	14	17	17	15	14	8	23		146
	歩行者	0	0	0	0	0	0	0	0	0	1	0	0	0	0	0		1

田浦警察署管内

男	車両等	0	0	0	4	6	9	4	2	3	6	12	2	8	9	29	4	94
	歩行者	0	0	0	0	0	0	0	0	0	0	0	0	0	0	0		0
女	車両等	0	0	0	0	2	1	2	2	3	1	0	3	1	1	4		20
	歩行者	0	0	0	0	0	0	0	0	0	0	0	0	0	0	0		0

浦賀警察署管内

男	車両等	0	0	2	22	31	16	17	20	14	26	36	24	20	25	75	7	328
	歩行者	0	0	0	0	0	0	0	0	0	0	0	0	0	0	0		0
女	車両等	0	0	0	1	7	12	9	11	12	16	13	8	11	7	23		130
	歩行者	0	0	0	0	0	0	0	0	0	0	0	0	0	0	0		0

(9) 町別

町名	件数 (件)	死者 (人)	負傷者(人)		
			重傷	軽傷	
総数	1,069	9	1,226	49	1,177
横須賀警察署管内	486	2	553	24	529
本庁管内	201	-	232	8	224
坂本町	6	-	6	-	6
汐入町	14	-	17	1	16
本町	7	-	9	-	9
稲岡町	1	-	2	-	2
楠ヶ浦町	-	-	-	-	-
泊町	-	-	-	-	-
猿島	-	-	-	-	-
新港町	-	-	-	-	-
小川町	8	-	10	-	10
大滝町	6	-	7	-	7
緑が丘	-	-	-	-	-
若松町	17	-	19	1	18
日の出町	12	-	14	1	13
米が浜通	15	-	18	1	17
平成町	13	-	22	-	22
安浦町	14	-	15	1	14
三春町	40	-	43	3	40
富士見町	4	-	4	-	4
田戸台	1	-	1	-	1
深田台	-	-	-	-	-
上町	25	-	26	-	26
不入斗町	3	-	4	-	4
鶴が丘	2	-	2	-	2
平和台	1	-	1	-	1
汐見台	-	-	-	-	-
望洋台	3	-	3	-	3
佐野町	9	-	9	-	9
逸見行政センター管内	23	-	26	-	26
安針台	-	-	-	-	-
吉倉町	3	-	3	-	3
西逸見町	1	-	1	-	1
山中町	1	-	1	-	1
東逸見町	17	-	20	-	20
逸見が丘	1	-	1	-	1
衣笠行政センター管内	149	1	173	7	166
公郷町	22	-	27	-	27
衣笠栄町	19	-	22	1	21
金谷	4	-	4	-	4
池上	28	-	35	-	35
阿部倉	3	-	4	-	4
平作	15	1	17	1	16
小矢部	20	-	21	2	19
衣笠町	11	-	13	1	12
大矢部	19	-	22	2	20
森崎	8	-	8	-	8
西行政センター管内	113	1	122	9	113
長井	19	1	22	2	20
御幸浜	3	-	3	-	3
林	12	-	12	1	11
須軽谷	1	-	1	-	1
武	18	-	20	1	19
山科台	7	-	7	1	6
太田和	10	-	11	-	11
荻野	1	-	1	-	1
長坂	13	-	13	1	12
佐島	1	-	1	-	1
芦名	10	-	11	2	9
秋谷	17	-	19	1	18
子安	-	-	-	-	-
湘南国際村	1	-	1	-	1
佐島の丘	-	-	-	-	-

町名	件数 (件)	死者 (人)	負傷者(人)		
			重傷	軽傷	
田浦警察署管内	118	1	130	5	125
追浜行政センター管内	74	1	81	4	77
鷹取	6	-	6	1	5
追浜本町	17	-	17	-	17
夏島町	16	-	20	-	20
浦郷町	10	1	10	1	9
追浜東町	3	-	3	-	3
浜見台	-	-	-	-	-
追浜町	21	-	24	2	22
追浜南町	-	-	-	-	-
湘南鷹取	1	-	1	-	1
田浦行政センター管内	44	-	49	1	48
船越町	30	-	33	1	32
港が丘	1	-	1	-	1
田浦港町	1	-	1	-	1
田浦町	8	-	10	-	10
田浦大作町	-	-	-	-	-
田浦泉町	-	-	-	-	-
長浦町	4	-	4	-	4

浦賀警察署管内					
浦賀警察署管内	465	6	543	20	523
大津行政センター管内	139	3	160	8	152
根岸町	55	1	62	3	59
大津町	30	-	37	1	36
馬堀海岸	7	1	8	1	7
走水	3	-	4	1	3
馬堀町	12	-	13	2	11
桜が丘	8	1	7	-	7
池田町	24	-	29	-	29
浦賀行政センター管内	71	2	82	3	79
吉井	11	-	11	1	10
浦賀	23	-	26	-	26
浦上台	4	-	4	-	4
二葉	3	-	3	-	3
小原台	2	-	2	-	2
鴨居	14	-	19	1	18
東浦賀	10	2	13	1	12
浦賀丘	1	-	1	-	1
西浦賀	3	-	3	-	3
光風台	-	-	-	-	-
南浦賀	-	-	-	-	-
久里浜行政センター管内	176	1	209	6	203
久里浜台	-	-	-	-	-
長瀬	6	1	7	-	7
久比里	7	-	8	-	8
若宮台	-	-	-	-	-
舟倉	19	-	22	1	21
内川	6	-	6	-	6
内川新田	1	-	1	-	1
佐原	46	-	54	-	54
岩戸	9	-	9	-	9
久村	1	-	1	-	1
久里浜	63	-	81	5	76
神明町	4	-	4	-	4
ハイランド	14	-	16	-	16
北下浦行政センター管内	79	-	92	3	89
野比	33	-	37	2	35
粟田	3	-	3	-	3
光の丘	2	-	4	-	4
長沢	30	-	36	1	35
グリーンハイツ	1	-	1	-	1
津久井	10	-	11	-	11

(10) 状態別(前年比較)

※ 交通事故の主な種類別に分類しています。
重複して該当するものについては、複数項目で集計していますので、交通事故年別推移の数値とは一致しません。

1 子どもと高齢者		件数 (件)	死者 (人)	負傷者(人)		
				計	重傷	軽傷
子どもの 交通事故	R3年	77	0	81	1	80
	R2年	72	0	76	1	75
	増△減	5	0	5	0	5
高齢者の 交通事故	R3年	430	4	233	23	210
	R2年	407	3	255	18	237
	増△減	23	1	△ 22	5	△ 27

2 歩行者と自転車と二輪車		件数 (件)	死者 (人)	負傷者(人)		
				計	重傷	軽傷
歩行者の 交通事故	R3年	222	2	220	17	203
	R2年	213	1	213	12	201
	増△減	9	1	7	5	2
自転車の 交通事故	R3年	163	0	155	3	152
	R2年	159	0	155	14	141
	増△減	4	0	0	△ 11	11
二輪車の 交通事故	R3年	359	3	327	26	301
	R2年	320	4	295	18	277
	増△減	39	△ 1	32	8	24

3 重大な法令違反		件数 (件)	死者 (人)	負傷者(人)		
				計	重傷	軽傷
飲酒運転	R3年	8	0	10	0	10
	R2年	12	1	15	1	14
	増△減	△ 4	△ 1	△ 5	△ 1	△ 4
無免許	R3年	9	1	12	2	10
	R2年	8	1	9	2	7
	増△減	1	0	3	0	3
ひき逃げ	R3年	27	1	27	1	26
	R2年	18	0	21	0	21
	増△減	9	1	6	1	5

(11-1) 状態別(横須賀警察署管内)

(単位:件数(件)、死者・負傷者(人))

町名	1 子どもと高齢者						2 歩行者と自転車と二輪車						3 重大な法令違反											
	子ども			高齢者			歩行者			自転車			二輪車			飲酒運転			無免許			ひき逃げ		
	件数	死者	負傷者	件数	死者	負傷者	件数	死者	負傷者	件数	死者	負傷者	件数	死者	負傷者	件数	死者	負傷者	件数	死者	負傷者	件数	死者	負傷者
総数	77	-	81	430	4	233	222	2	220	163	-	155	359	3	327	8	-	10	9	1	12	27	1	27
横須賀警察署管内	31	-	31	196	1	114	98	-	98	71	-	69	172	1	152	6	-	8	6	-	9	17	-	18
本庁管内	15	-	15	84	-	52	53	-	54	35	-	33	72	-	63	3	-	3	3	-	5	11	-	12
坂本町	-	-	-	2	-	2	3	-	2	1	-	1	1	-	1	-	-	-	-	-	-	1	-	1
汐入町	1	-	1	10	-	6	2	-	2	3	-	3	6	-	6	-	-	-	1	-	1	3	-	4
本町	-	-	-	-	-	-	-	-	-	-	-	-	1	-	1	1	-	1	-	-	-	-	-	-
稲岡町	1	-	2	-	-	-	1	-	2	-	-	-	-	-	-	-	-	-	-	-	-	-	-	-
楠ヶ浦町	-	-	-	-	-	-	-	-	-	-	-	-	-	-	-	-	-	-	-	-	-	-	-	-
泊町	-	-	-	-	-	-	-	-	-	-	-	-	-	-	-	-	-	-	-	-	-	-	-	-
猿島	-	-	-	-	-	-	-	-	-	-	-	-	-	-	-	-	-	-	-	-	-	-	-	-
新港町	-	-	-	-	-	-	-	-	-	-	-	-	-	-	-	-	-	-	-	-	-	-	-	-
小川町	-	-	-	1	-	1	1	-	1	-	-	-	2	-	3	-	-	-	1	-	2	-	-	-
大滝町	-	-	-	3	-	2	3	-	3	-	-	-	-	-	-	-	-	-	-	-	-	-	-	-
緑が丘	-	-	-	-	-	-	-	-	-	-	-	-	-	-	-	-	-	-	-	-	-	-	-	-
若松町	1	-	1	10	-	7	10	-	10	3	-	3	5	-	2	-	-	-	-	-	-	2	-	2
日の出町	3	-	3	3	-	2	4	-	4	1	-	1	4	-	3	-	-	-	1	-	2	-	-	-
米が浜通	2	-	2	6	-	2	4	-	4	3	-	2	4	-	4	1	-	1	-	-	-	1	-	1
平成町	1	-	1	10	-	8	2	-	3	5	-	5	3	-	2	-	-	-	-	-	-	-	-	-
安浦町	1	-	-	5	-	3	2	-	2	3	-	2	6	-	5	-	-	-	-	-	-	1	-	1
三春町	2	-	2	14	-	8	11	-	11	9	-	9	18	-	14	-	-	-	-	-	-	-	-	-
富士見町	-	-	-	2	-	1	2	-	2	-	-	-	3	-	2	1	-	1	-	-	-	1	-	1
田戸台	-	-	-	-	-	-	1	-	1	-	-	-	-	-	-	-	-	-	-	-	-	-	-	-
深田台	-	-	-	-	-	-	-	-	-	-	-	-	-	-	-	-	-	-	-	-	-	-	-	-
上町	2	-	2	12	-	6	5	-	5	2	-	2	12	-	13	-	-	-	-	-	-	-	-	-
不入斗町	-	-	-	1	-	1	-	-	-	-	-	-	-	-	-	-	-	-	-	-	-	-	-	-
鶴が丘	-	-	-	2	-	1	1	-	1	-	-	-	1	-	1	-	-	-	-	-	-	-	-	-
平和台	-	-	-	1	-	-	-	-	-	-	-	-	-	-	-	-	-	-	-	-	-	-	-	-
汐見台	-	-	-	-	-	-	-	-	-	-	-	-	-	-	-	-	-	-	-	-	-	-	-	-
望洋台	-	-	-	1	-	1	-	-	-	1	-	1	2	-	2	-	-	-	-	-	-	-	-	-
佐野町	1	-	1	1	-	1	1	-	1	4	-	4	4	-	4	-	-	-	-	-	-	2	-	2
逸見行政センター管内	-	-	-	12	-	5	4	-	4	2	-	2	4	-	5	1	-	1	-	-	-	1	-	1
安針台	-	-	-	-	-	-	-	-	-	-	-	-	-	-	-	-	-	-	-	-	-	-	-	-
吉倉町	-	-	-	2	-	1	-	-	-	-	-	-	1	-	1	-	-	-	-	-	-	-	-	-
西逸見町	-	-	-	1	-	-	1	-	1	-	-	-	-	-	-	-	-	-	-	-	-	-	-	-
山中町	-	-	-	1	-	-	-	-	-	-	-	-	-	-	-	-	-	-	-	-	-	-	-	-
東逸見町	-	-	-	8	-	4	3	-	3	2	-	2	3	-	4	1	-	1	-	-	-	1	-	1
逸見が丘	-	-	-	-	-	-	-	-	-	-	-	-	-	-	-	-	-	-	-	-	-	-	-	-
衣笠行政センター管内	7	-	7	56	-	37	26	-	25	14	-	14	52	1	46	1	-	2	2	-	3	2	-	2
公郷町	2	-	2	8	-	6	3	-	3	2	-	2	10	-	9	-	-	-	-	-	-	-	-	-
衣笠栄町	1	-	1	7	-	5	7	-	6	2	-	2	5	-	5	-	-	-	-	-	-	2	-	2
金谷	-	-	-	4	-	2	2	-	2	1	-	1	1	-	1	-	-	-	-	-	-	-	-	-
池上	2	-	2	10	-	7	4	-	4	1	-	1	7	-	7	-	-	-	-	-	-	-	-	-
阿部倉	-	-	-	-	-	-	-	-	-	1	-	1	-	-	-	-	-	-	-	-	-	-	-	-
平作	1	-	1	3	-	2	3	-	3	1	-	1	9	1	6	-	-	-	-	-	-	-	-	-
小矢部	-	-	-	9	-	6	3	-	3	1	-	1	11	-	9	1	-	2	-	-	-	-	-	-
衣笠町	-	-	-	3	-	1	1	-	1	1	-	1	4	-	4	-	-	-	1	-	1	-	-	-
大矢部	1	-	1	9	-	7	3	-	3	3	-	3	4	-	4	-	-	-	1	-	2	-	-	-
森崎	-	-	-	3	-	1	-	-	-	1	-	1	1	-	1	-	-	-	-	-	-	-	-	-
西行政センター管内	9	-	9	44	1	20	15	-	15	20	-	20	44	-	38	1	-	2	1	-	1	3	-	3
長井	2	-	2	11	1	4	3	-	3	4	-	4	6	-	5	1	-	2	-	-	-	1	-	1
御幸浜	-	-	-	1	-	-	-	-	-	1	-	1	1	-	1	-	-	-	-	-	-	-	-	-
林	-	-	-	5	-	3	2	-	2	3	-	3	5	-	4	-	-	-	-	-	-	1	-	1
須軽谷	-	-	-	1	-	-	-	-	-	-	-	-	-	-	-	-	-	-	-	-	-	-	-	-
武	2	-	2	6	-	3	4	-	4	3	-	3	6	-	5	-	-	-	-	-	-	-	-	-
山科台	-	-	-	1	-	-	-	-	-	1	-	1	4	-	3	-	-	-	1	-	1	-	-	-
太田和	1	-	1	4	-	3	1	-	1	2	-	2	4	-	4	-	-	-	-	-	-	1	-	1
荻野	-	-	-	1	-	1	-	-	-	-	-	-	1	-	1	-	-	-	-	-	-	-	-	-
長坂	-	-	-	5	-	3	1	-	1	-	-	-	6	-	6	-	-	-	-	-	-	-	-	-
佐島	1	-	1	-	-	-	-	-	-	1	-	1	-	-	-	-	-	-	-	-	-	-	-	-
芦名	-	-	-	3	-	1	-	-	-	1	-	1	5	-	5	-	-	-	-	-	-	-	-	-
秋谷	3	-	3	5	-	1	4	-	4	4	-	4	6	-	4	-	-	-	-	-	-	-	-	-
子安	-	-	-	-	-	-	-	-	-	-	-	-	-	-	-	-	-	-	-	-	-	-	-	-
湘南国際村	-	-	-	1	-	1	-	-	-	-	-	-	-	-	-	-	-	-	-	-	-	-	-	-
佐島の丘	-	-	-	-	-	-	-	-	-	-	-	-	-	-	-	-	-	-	-	-	-	-	-	-

(注)主な交通事故の種類を掲げ、2種類以上に該当するものはそれぞれ件数を数えているので、全事故欄とは一致しません。

(11-2) 状態別(田浦警察署管内・浦賀警察署管内)

(単位:件数(件)、死者・負傷者(人))

町名	1 子どもと高齢者						2 歩行者と自転車と二輪車									3 重大な法令違反								
	子ども			高齢者			歩行者			自転車			二輪車			飲酒運転			無免許			ひき逃げ		
	件数	死者	負傷者	件数	死者	負傷者	件数	死者	負傷者	件数	死者	負傷者	件数	死者	負傷者	件数	死者	負傷者	件数	死者	負傷者	件数	死者	負傷者
田浦警察署管内	5	-	5	53	-	21	21	-	21	24	-	22	39	1	37	-	-	-	-	-	-	1	-	1
追浜行政センター管内	2	-	2	34	-	16	14	-	14	17	-	15	26	1	25	-	-	-	-	-	-	-	-	-
鷹取	1	-	1	3	-	3	2	-	2	3	-	3	-	-	-	-	-	-	-	-	-	-	-	-
追浜本町	-	-	-	10	-	5	6	-	6	5	-	5	4	-	3	-	-	-	-	-	-	-	-	-
夏島町	1	-	1	5	-	2	1	-	1	3	-	3	6	-	7	-	-	-	-	-	-	-	-	-
浦郷町	-	-	-	5	-	2	1	-	1	3	-	2	4	1	3	-	-	-	-	-	-	-	-	-
追浜東町	-	-	-	1	-	2	1	-	1	1	-	1	1	-	1	-	-	-	-	-	-	-	-	-
浜見台	-	-	-	-	-	-	-	-	-	-	-	-	-	-	-	-	-	-	-	-	-	-	-	-
追浜町	-	-	-	10	-	2	3	-	3	2	-	1	10	-	10	-	-	-	-	-	-	-	-	-
追浜南町	-	-	-	-	-	-	-	-	-	-	-	-	-	-	-	-	-	-	-	-	-	-	-	-
湘南鷹取	-	-	-	-	-	-	-	-	-	-	-	-	1	-	1	-	-	-	-	-	-	-	-	-
田浦行政センター管内	3	-	3	19	-	5	7	-	7	7	-	7	13	-	12	-	-	-	-	-	-	1	-	1
船越町	3	-	3	12	-	2	5	-	5	4	-	4	8	-	8	-	-	-	-	-	-	1	-	1
港が丘	-	-	-	1	-	1	-	-	-	-	-	-	1	-	1	-	-	-	-	-	-	-	-	-
田浦港町	-	-	-	-	-	-	1	-	1	-	-	-	-	-	-	-	-	-	-	-	-	-	-	-
田浦町	-	-	-	2	-	1	1	-	1	1	-	1	3	-	3	-	-	-	-	-	-	-	-	-
田浦大作町	-	-	-	-	-	-	-	-	-	-	-	-	-	-	-	-	-	-	-	-	-	-	-	-
田浦泉町	-	-	-	-	-	-	-	-	-	-	-	-	-	-	-	-	-	-	-	-	-	-	-	-
長浦町	-	-	-	4	-	1	-	-	-	2	-	2	1	-	-	-	-	-	-	-	-	-	-	-

浦賀警察署管内	41	-	45	181	3	98	103	2	101	68	-	64	148	1	138	2	-	2	3	1	3	9	1	8
大津行政センター管内	15	-	16	51	1	29	35	2	33	22	-	20	46	1	42	1	-	1	1	1	1	2	1	1
根岸町	2	-	2	23	-	12	11	1	10	11	-	10	18	-	18	-	-	-	-	-	-	1	1	-
大津町	2	-	2	12	-	8	7	-	7	4	-	3	8	-	6	-	-	-	-	-	-	-	-	-
馬堀海岸	-	-	-	2	-	2	3	-	3	-	-	-	3	1	3	-	-	-	1	1	1	-	-	-
走水	2	-	2	1	-	-	1	-	1	-	-	-	2	-	-	-	-	-	-	-	-	-	-	-
馬堀町	3	-	3	5	-	4	6	-	6	1	-	1	3	-	4	1	-	1	-	-	-	1	-	1
桜が丘	-	-	-	2	1	-	5	1	4	1	-	1	2	-	2	-	-	-	-	-	-	-	-	-
池田町	6	-	7	6	-	3	2	-	2	5	-	5	10	-	9	-	-	-	-	-	-	-	-	-
浦賀行政センター管内	8	-	9	32	2	17	16	-	16	6	-	5	27	-	24	-	-	-	-	-	-	-	-	-
吉井	-	-	-	6	-	3	5	-	5	1	-	1	3	-	3	-	-	-	-	-	-	-	-	-
浦賀	3	-	3	11	-	3	6	-	6	2	-	2	8	-	6	-	-	-	-	-	-	-	-	-
浦上台	-	-	-	2	-	1	1	-	1	-	-	-	2	-	2	-	-	-	-	-	-	-	-	-
二葉	-	-	-	1	-	1	-	-	-	-	-	-	2	-	1	-	-	-	-	-	-	-	-	-
小原台	1	-	1	-	-	-	1	-	1	1	-	-	-	-	-	-	-	-	-	-	-	-	-	-
鴨居	3	-	4	7	-	6	2	-	2	2	-	2	5	-	5	-	-	-	-	-	-	-	-	-
東浦賀	1	-	1	2	2	1	1	-	1	-	-	-	5	-	5	-	-	-	-	-	-	-	-	-
浦賀丘	-	-	-	-	-	-	-	-	-	-	-	-	1	-	1	-	-	-	-	-	-	-	-	-
西浦賀	-	-	-	3	-	2	-	-	-	-	-	-	1	-	1	-	-	-	-	-	-	-	-	-
光風台	-	-	-	-	-	-	-	-	-	-	-	-	-	-	-	-	-	-	-	-	-	-	-	-
南浦賀	-	-	-	-	-	-	-	-	-	-	-	-	-	-	-	-	-	-	-	-	-	-	-	-
久里浜行政センター管内	12	-	14	64	-	35	31	-	31	33	-	32	54	-	52	-	-	-	1	-	1	2	-	2
久里浜台	-	-	-	-	-	-	-	-	-	-	-	-	-	-	-	-	-	-	-	-	-	-	-	-
長瀬	1	-	1	1	-	1	-	-	-	1	-	1	3	-	4	-	-	-	-	-	-	-	-	-
久比里	-	-	-	3	-	2	2	-	2	1	-	1	2	-	1	-	-	-	-	-	-	-	-	-
若宮台	-	-	-	-	-	-	-	-	-	-	-	-	-	-	-	-	-	-	-	-	-	-	-	-
舟倉	1	-	1	6	-	3	4	-	4	6	-	5	4	-	5	-	-	-	-	-	-	-	-	-
内川	1	-	1	3	-	1	-	-	-	2	-	2	2	-	2	-	-	-	-	-	-	-	-	-
内川新田	-	-	-	1	-	1	1	-	1	-	-	-	-	-	-	-	-	-	-	-	-	-	-	-
佐原	1	-	1	12	-	3	3	-	3	11	-	11	11	-	12	-	-	-	-	-	-	2	-	2
岩戸	-	-	-	5	-	5	3	-	3	-	-	-	5	-	5	-	-	-	-	-	-	-	-	-
久村	-	-	-	-	-	-	-	-	-	-	-	-	-	-	-	-	-	-	-	-	-	-	-	-
久里浜	8	-	10	26	-	17	14	-	14	8	-	8	19	-	15	-	-	-	1	-	1	-	-	-
神明町	-	-	-	1	-	1	-	-	-	2	-	2	1	-	1	-	-	-	-	-	-	-	-	-
ハイランド	-	-	-	6	-	1	4	-	4	2	-	2	7	-	7	-	-	-	-	-	-	-	-	-
北下浦行政センター管内	6	-	6	34	-	17	21	-	21	7	-	7	21	-	20	1	-	1	1	-	1	5	-	5
野比	2	-	2	12	-	6	9	-	9	3	-	3	11	-	10	-	-	-	1	-	1	4	-	4
栗田	-	-	-	1	-	-	-	-	-	-	-	-	1	-	1	-	-	-	-	-	-	-	-	-
光の丘	-	-	-	2	-	2	1	-	1	-	-	-	-	-	-	-	-	-	-	-	-	-	-	-
長沢	3	-	3	10	-	6	8	-	8	2	-	2	6	-	6	-	-	-	-	-	-	1	-	1
グリーンハイツ	-	-	-	1	-	1	1	-	1	-	-	-	-	-	-	1	-	1	-	-	-	-	-	-
津久井	1	-	1	8	-	2	2	-	2	2	-	2	3	-	3	-	-	-	-	-	-	-	-	-

(注) 主な交通事故の種類を掲げ、2種類以上に該当するものはそれぞれ件数を数えているので、全事故欄とは一致しません。

(12) 路線別

横須賀市内(三署合計)

形状別 区分	合計	国道	県道	市道	その他
件数 (件)	1,069	251	219	551	48
死者 (人)	9	1	4	4	0
負傷者 (人)	1,226	284	246	630	66

横須賀警察署管内

形状別 区分	合計	国道	県道	市道	その他
件数 (件)	486	110	108	245	23
死者 (人)	2	0	1	1	0
負傷者 (人)	553	123	118	278	34

田浦警察署管内

形状別 区分	合計	国道	県道	市道	その他
件数 (件)	118	51	3	62	2
死者 (人)	1	0	0	1	0
負傷者 (人)	130	59	3	65	3

浦賀警察署管内

形状別 区分	合計	国道	県道	市道	その他
件数 (件)	465	90	108	244	23
死者 (人)	6	1	3	2	0
負傷者 (人)	543	102	125	287	29

(13) 道路形状別

横須賀市内(三署合計)

形状別 区分	合計	交差点	交差点付近	単路・その他
件数 (件)	1,069	443	101	525
死者 (人)	9	5	0	4
負傷者 (人)	1,226	496	118	612

横須賀警察署管内

形状別 区分	合計	交差点	交差点付近	単路・その他
件数 (件)	486	188	45	253
死者 (人)	2	1	0	1
負傷者 (人)	553	207	51	295

田浦警察署管内

形状別 区分	合計	交差点	交差点付近	単路・その他
件数 (件)	118	45	22	51
死者 (人)	1	0	0	1
負傷者 (人)	130	49	27	54

浦賀警察署管内

形状別 区分	合計	交差点	交差点付近	単路・その他
件数 (件)	465	210	34	221
死者 (人)	6	4	0	2
負傷者 (人)	543	240	40	263

3 横須賀市交通状況

(1) 道路状況

令和3年4月1日現在

種別	区分	総延長 (m)	道路延長 (m)	橋りょう		トンネル		未供用 その他(m)
				数(橋)	距離(m)	数(本)	距離(m)	
国道		35,283	32,611	23	314	16	2,358	0
県道		48,042	44,960	28	505	17	2,577	0
市道		1,418,983	1,174,407	321	3,300	43	5,536	235,741
計		1,502,308	1,251,978	372	4,119	76	10,471	235,741

(2) 道路施設状況

令和3年4月1日現在

種別	道路管理者	国土交通省 国道	神奈川県		横須賀市 市道
			国道	県道	
歩道	km	27.3	20.5	540.8	301.8
横断歩道橋	カ所	11	6	8	6
地下横断歩道	カ所	1	1	1	1
中央帯	km	5.9	5.2	5.2	6.4
道路照明	基	734	588	1,020	6,821
防護柵	km	14.0	6.3	18.4	144.5
道路標識	本	394	54	99	1,409
カーブミラー	本	0	11	44	4,664

資料:国土交通省横浜国道事務所金沢国道出張所、神奈川県横須賀土木事務所、市建設部

(3) 自動車等保有台数の推移

(単位:台)

道路運送車両法による区分		区分			平成29年3月末	平成30年3月末	平成31年3月末	令和2年3月末	令和3年3月末
					平成28年度	平成29年度	平成30年度	令和元年度	令和2年度
自動車	普通自動車	四輪	乗用	(2000cc超) ①	48,914	49,931	50,108	50,448	51,072
		四輪	貨物	(2000cc超) ①	2,728	2,757	2,797	2,859	2,903
		乗合自動車(バス 2ナンバー)(普通・小型) ①			553	562	555	563	564
		特種(8ナンバー)(普通・小型) ①			2,199	2,264	2,261	2,308	2,339
		被けん引車(普通・小型) ①			568	572	542	542	512
	小型自動車	四輪	乗用	(2000cc以下) ①	59,063	58,058	55,982	54,261	52,926
		四輪	貨物	(2000cc以下) ①	5,970	5,946	6,014	5,941	6,028
		二輪		(250cc超) ③	6,714	6,805	6,927	7,043	7,197
	軽自動車	四輪	乗用	(660cc以下) ②	36,658	37,280	37,719	37,987	38,430
		四輪	貨物	(660cc以下) ②	11,390	11,176	11,134	11,154	11,193
		三輪		③	2	2	2	2	2
		二輪		(125cc超250以下) ③	7,097	7,074	7,102	7,114	7,153
	大型特殊自動車				332	330	328	330	331
	小型特殊自動車				721	724	722	731	718
	原動機付自転車	二輪	1種	(50cc以下)	25,372	24,306	23,370	22,261	21,325
二輪		2種	(50cc超125cc以下)	13,799	13,989	14,127	14,409	14,703	
ミニカー			387	402	406	411	408		
合計					222,467	222,178	220,096	218,364	217,804
①普通・小型自動車(二輪除く)合計					119,995	120,090	118,259	116,922	116,344
②軽自動車(二輪・三輪除く)合計					48,048	48,456	48,853	49,141	49,623
③二輪・三輪(小型・軽)合計					13,813	13,881	14,031	14,159	14,352

資料:国土交通省関東運輸局神奈川運輸支局、市税務部

参考法令:道路運送車両法、地方税法

(4) 運転免許保有状況

免許種別運転免許保有状況

各年とも12月末現在(単位:人)

項目		年別	平成29年	平成30年	令和元年	令和2年	令和3年
大型	第1種		14,199	13,883	13,473	13,110	12,769
	第2種		3,800	3,650	3,491	3,360	3,239
	計		17,999	17,533	16,964	16,470	16,008
中型	第1種		179,654	176,316	172,212	168,099	164,443
	第2種		3,647	3,473	3,196	2,990	2,800
	計		183,301	179,789	175,408	171,089	167,243
準中型	第1種		32,172	31,178	30,108	28,975	28,118
	第2種		0	0	0	0	0
	計		32,172	31,178	30,108	28,975	28,118
普通	第1種		2,814	6,256	9,432	12,402	15,692
	第2種		40	96	153	192	224
	計		2,854	6,352	9,585	12,594	15,916
大型特殊	第1種		7	7	8	7	5
	第2種		9	9	6	9	8
	計		16	16	14	16	13
二輪	第1種		1,097	1,089	1,067	1,042	960
	第2種		0	0	0	0	0
	計		1,097	1,089	1,067	1,042	960
小型特殊	第1種		5	7	12	16	14
	第2種		0	0	0	0	0
	計		5	7	12	16	14
原付	第1種		4,434	4,243	4,009	3,735	3,562
	第2種		0	0	0	0	0
	計		4,434	4,243	4,009	3,735	3,562
けん引	第1種		0	0	0	0	0
	第2種		8	8	8	8	10
	計		8	8	8	8	10
計	第1種		234,382	232,979	230,321	227,386	225,563
	第2種		7,504	7,236	6,854	6,559	6,281
	計		241,886	240,215	237,175	233,945	231,844

資料:神奈川県警察本部運転免許本部運転免許課

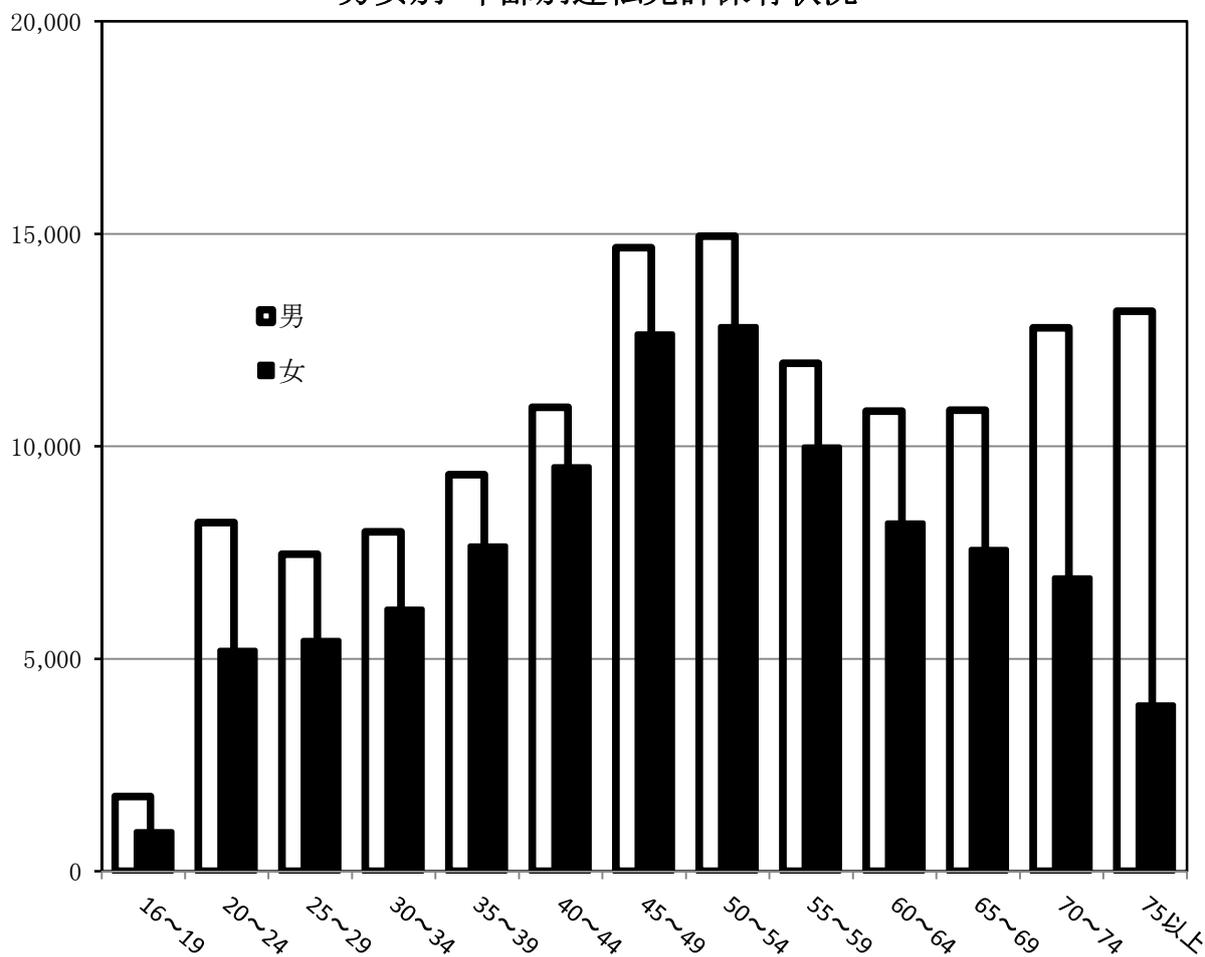
年齢別・男女別運転免許保有状況

令和3年12月末現在（単位：人）

歳 区分	計	16～19	20～24	25～29	30～34	35～39	40～44	45～49	50～54	55～59	60～64	65～69	70～74	75以上
男	134,892	1,761	8,205	7,459	7,989	9,334	10,917	14,675	14,946	11,954	10,828	10,853	12,791	13,180
女	96,952	935	5,202	5,430	6,172	7,658	9,517	12,644	12,818	9,983	8,200	7,577	6,902	3,914
計	231,844	2,696	13,407	12,889	14,161	16,992	20,434	27,319	27,764	21,937	19,028	18,430	19,693	17,094

資料：神奈川県警察本部運転免許本部運転免許課

男女別・年齢別運転免許保有状況



(5) 運転免許返納状況

年齢別・男女別運転免許返納状況

各年12月末現在（単位：人）

年	歳 区分	計	16	20	25	30	35	40	45	50	55	60	65	70	75	
			～19	～24	～29	～34	～39	～44	～49	～54	～59	～64	～69	～74	以上	
令和3年	男	990	15										17	63	278	617
	女	1,066	32										49	152	537	296
	計	2,056	47										66	215	815	913
令和2年	男	1,139	15										20	56	294	754
	女	1,158	27										59	192	574	306
	計	2,297	42										79	248	868	1060
令和元年	男	1,352	25										21	75	331	900
	女	1,070	47										55	177	468	323
	計	2,422	72										76	252	799	1223
平成30年	男	939	0	0	0	2	1	0	1	5	5	5	51	869		
	女	590	0	0	0	1	1	1	4	5	9	26	78	465		
	計	1,529	0	0	0	3	2	1	5	10	14	31	129	1,334		
平成29年	男	988	1	1	0	1	0	0	3	1	6	8	60	907		
	女	699	0	0	0	1	0	2	5	10	8	31	149	493		
	計	1,687	1	1	0	2	0	2	8	11	14	39	209	1,400		
平成28年	男	715	0	0	1	1	0	2	1	8	7	12	48	635		
	女	630	0	0	1	1	0	5	2	3	7	26	142	443		
	計	1,345	0	0	2	2	0	7	3	11	14	38	190	1,078		
平成27年	男	350	0	0	0	0	1	0	1	1	4	9	22	312		
	女	293	0	0	0	0	1	1	1	2	3	13	61	211		
	計	643	0	0	0	0	2	1	2	3	7	22	83	523		
平成26年	男	180	0	0	0	1	1	1	0	0	4	3	16	154		
	女	124	0	0	0	0	0	1	0	1	2	5	20	95		
	計	304	0	0	0	1	1	2	0	1	6	8	36	249		

資料：神奈川県警察本部運転免許本部運転免許課（令和元年から集計方法を変更）

横須賀市内の交通事故統計

—令和3年(2021年)—

発行 横須賀市

編集 民生局地域支援部

地域安全課

横須賀市小川町11番地

〒238-8550